

Wyniki klasyfikacji w Liceum Ogólnokształcącym im. Mikołaja Kopernika w Ostrowi Mazowieckiej za rok szkolny 2018/2019

A. OGÓLNE

Lp.	Temat analizy	rok szk.	rok szk.	rok szk.	rok szk.	rok szk.	rok szk.	rok szk.
		2018/2019	2017/2018	2016/2017	2015/2016	2014/2015	2013/2014	2012/2013
1	Stan na początku roku szkolnego	633	658	658	660	700	700	700
2	Stan na koniec II semestru	632	656	656	659	699	696	700
3	Liczba uczniów bez ocen niedostatecznych	628 99,37%	644 98,17%	644 98,17%	649 98,48%	694 99,28%	688 98,85%	693 99,00%
4	Liczba uczniów z 1 oceną niedostateczną	2 0,32%	8 1,22%	8 1,22%	4 0,61%	2 0,29%	5 0,72%	3 0,43%
5	Liczba uczniów z 2 ocenami niedostatecznymi	1 0,16%	2 0,30%	2 0,30%	1 0,15%	2 0,29%	0 0,00%	1 0,14%
6	Liczba uczniów z 3 i więcej ocenami niedostatecznymi	1 0,16%	1 0,15%	1 0,15%	3 0,46%	0 0,00%	1 0,14%	1 0,14%
7	Liczba uczniów nieklasyfikowanych	0 0,00%	1 0,15%	1 0,15%	1 0,15%	1 0,14%	2 0,29%	2 0,29%
8	Liczba uczniów ze średnią ocen 4,75 i powyżej	120 18,99%	126 19,21%	126 19,21%	126 19,12%	88 12,59%	74 10,63%	51 7,29%
9	Liczba oddziałów	23	24	24	24	24	24	24

B. STANY OSOBOWE

Lp.	KLASA	stan klasy		ubyło / przybyło	%	Liczba dziewcząt
		na 10.09	na koniec roku szkolnego			
1	1 A	29	28	-1	-3,4	19
2	1 B	18	18	0	0,0	4
3	1 C	27	27	0	0,0	21
4	1 D	26	29	3	11,5	19
5	1 E	32	31	-1	-3,1	25
6	1 F	21	22	1	4,8	20
7	1 G	20	20	0	0,0	17
8	1 H	33	31	-2	-6,1	17
9	2 B	33	33	0	0,0	2

10	2 C	33	33	0	0,0	25
11	2 D	29	28	-1	-3,4	23
12	2 E	24	24	0	0,0	24
13	2 F	32	32	0	0,0	22
14	2 G	19	19	1	5,3	19
15	2 H	33	33	0	0,0	19
16	3 A	22	22	0	0,0	11
17	3 B	31	31	0	0,0	5
18	3 C	26	26	0	0,0	15
19	3 D	27	27	0	0,0	18
20	3 E	26	26	0	0,0	19
21	3 F	33	33	0	0,0	27
22	3 G	33	33	0	0,0	24
23	3 H	26	26	0	0,0	22
RAZEM MŁODZIEŻ		633	632	0	0,00	417

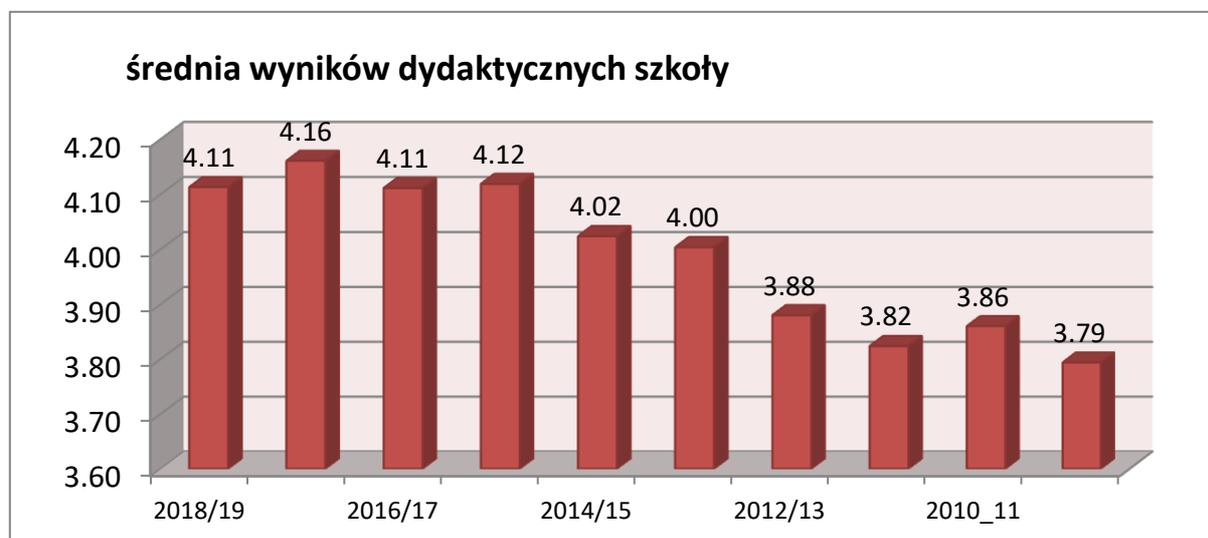
C. WYNIKI KLASYFIKACJI

Lp.	KLASA	Uczniowie nieklasyfikowani		wyznaczone egzaminy klasyfikacyjne		wyznaczone egzaminy poprawkowe		Uczniowie bez ocen niedostatecznych		Liczba uczniów z ocenami niedostatecznymi		
		ilość	%	ilość	zdane	ilość	zdane	ilość	%	1	2	>2
1	1 A	0	0	0		0		28	100,0			
2	1 B	0	0	0		0		18	100,0			
3	1 C	0	0	0		0		27	100,0			
4	1 D	0	0	0		0		29	100,0			
5	1 E	0	0	0		0		31	100,0			
6	1 F	0	0	0		0		22	100,0			
7	1 G	0	0	0		0		20	100,0			
8	1 H	0	0	0		2		29	93,5		1	1
9	2 B	0	0	0		0		33	100,0			
10	2 C	0	0	0		1		32	97,0	1		
11	2 D	0	0	0		0		28	100,0			
12	2 E	0	0	0		0		24	100,0			
13	2 F	0	0	0		0		32	100,0			
14	2 G	0	0	0		0		19	100,0			
15	2 H	0	0	0		0		33	100,0			
16	3 A	0	0	0		0		22	100,0			
17	3 B	0	0	0		0		31	100,0			
18	3 C	0	0	0		1		25	96,2	1		
19	3 D	0	0	0		0		27	100,0			
20	3 E	0	0	0		0		26	100,0			
21	3 F	0	0	0		0		33	100,0			
22	3 G	0	0	0		0		33	100,0			
23	3 H	0	0	0		0		26	100,0			
RAZEM MŁODZIEŻ		0	0,0	0	0	4	0	628	99,367	2	1	1

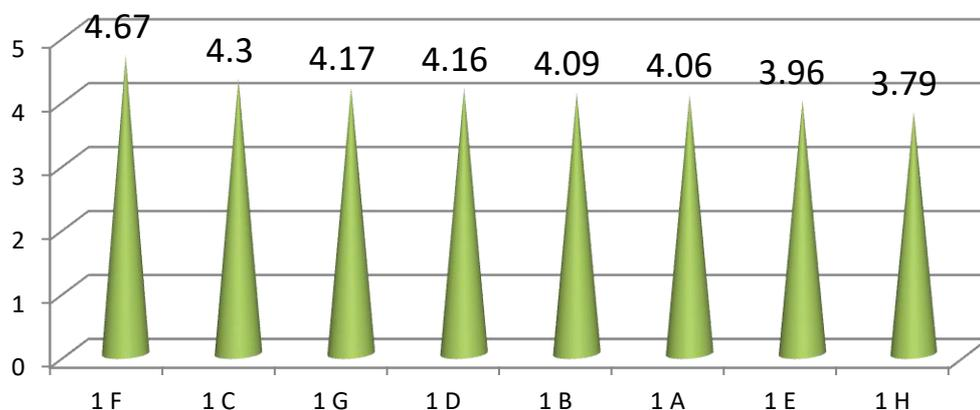
Egzaminy poprawkowe:

Lp.	Przedmiot	data	godzina	sala
1	matematyka	28.08.2019 r. (środa)	9:00	10
2	historia	29.08.2019 r. (czwartek)	9:00	10

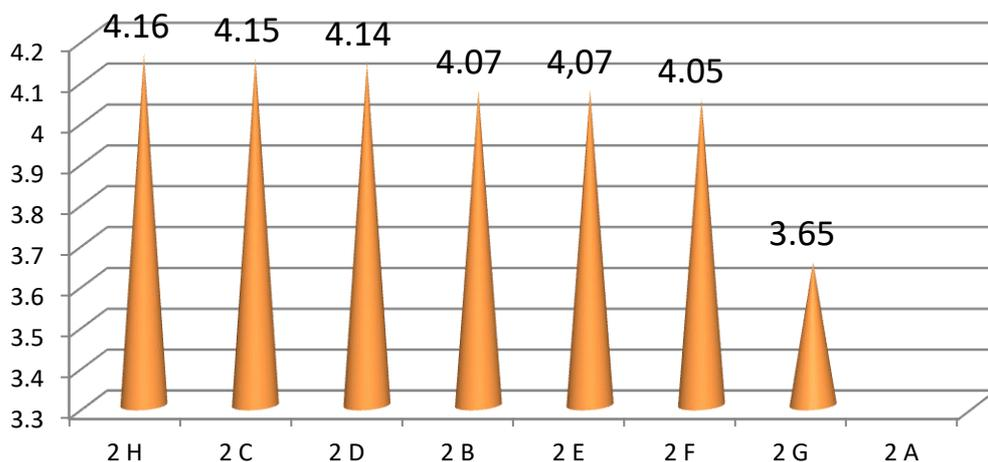
KOŃCOWOROCZNE WYNIKI DYDAKTYCZNE KLAS ZA R. SZK. 2018/2019				
Lp.	Klasa	średnia wyników klas w latach nauki		
		2018/2019	2017/2018	2016/2017
1	1 A	4,06		
2	1 B	4,09		
3	1 C	4,3		
4	1 D	4,16		
5	1 E	3,96		
6	1 F	4,67		
7	1 G	4,17		
8	1 H	3,79		
9	2 A		4,42	
10	2 B	4,07	3,97	
11	2 C	4,15	4,48	
12	2 D	4,14	4,51	
13	2 E	4,07	4,31	
14	2 F	4,05	4,37	
15	2 G	3,65	3,45	
16	2 H	4,16	4,11	
17	3 A	3,928	3,78	3,80
18	3 B	4,439	4,29	4,28
19	3 C	4,132	4,04	4,17
20	3 D	4,235	4,34	4,29
21	3 E	3,902	3,74	4,10
22	3 F	4,351	4,36	4,57
23	3 G	4,077	3,94	4,00
24	3 H	4,064	3,84	4,00



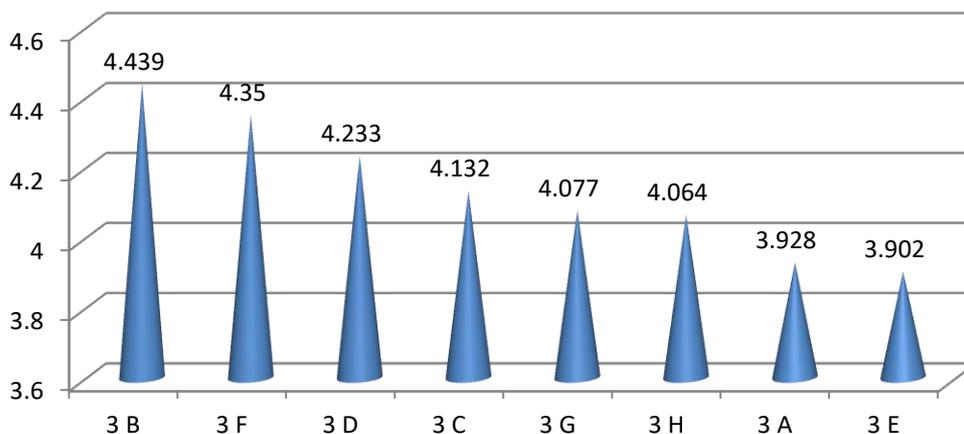
średnia ocen klas pierwszych - r.szk. 18/19



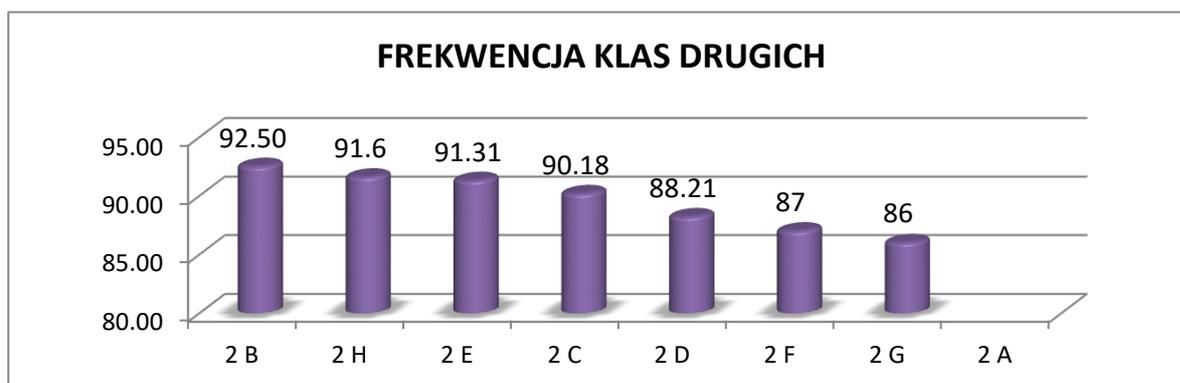
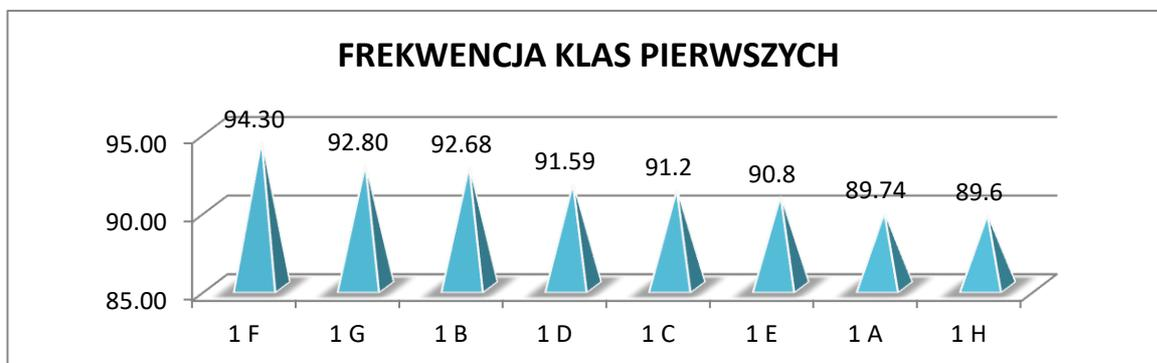
średnia ocen klas drugich - r. szk. 18/19

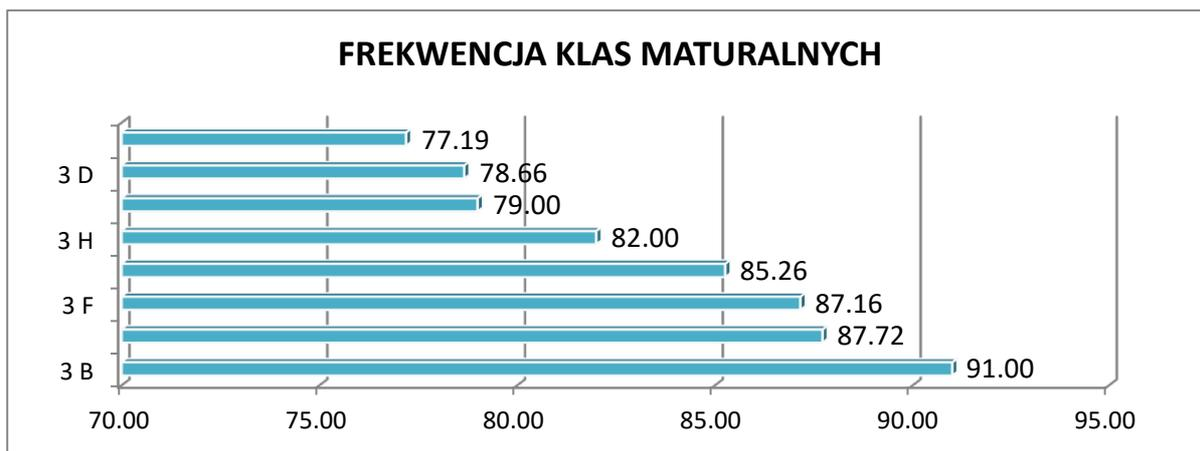


średnia ocen klas maturalnych - r.szk. 18/19



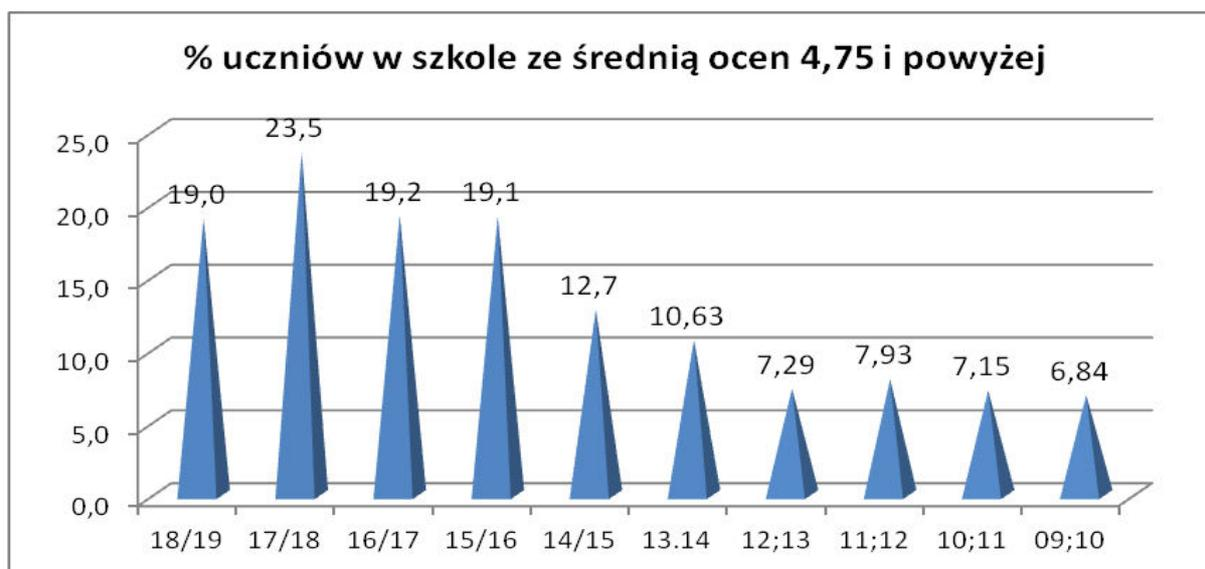
FREKWENCJA KLAS za II semestr r. szk. 2018/2019				
Lp.	Klasa	frekwencja klas w latach nauki		
		2018/2019	2017/2018	2016/2017
1	1 A	89,74		
2	1 B	92,68		
3	1 C	91,2		
4	1 D	91,59		
5	1 E	90,8		
6	1 F	94,30		
7	1 G	92,80		
8	1 H	89,6		
9	2 A		88,00	
10	2 B	92,50	92,90	
11	2 C	90,18	92,58	
12	2 D	88,21	92,29	
13	2 E	91,31	93,5	
14	2 F	87	92,00	
15	2 G	86	87,40	
16	2 H	91,6	95,90	
17	3 A	79,00	85,3	91,3
18	3 B	91,00	91,82	95,32
19	3 C	77,19	85,13	91,4
20	3 D	78,66	85,23	89,84
21	3 E	87,72	89,76	92,14
22	3 F	87,16	90,50	92,88
23	3 G	85,26	86,87	90,00
24	3 H	82,00	85,43	88,96





LICZBA UCZNIÓW ZE ŚREDNIĄ OCEN 4,75 I POWYŻEJ

Rok szkolny	2018/19	2017/18	2016/17	2015/16	2014/15	2013/14	2012/13	2011/12	2010/11
szkoła	120	149	126	126	89	74	51	56	51
W tym	Kl. 3	49	50	40	45	21	21	20	11
	Kl. 2	42	47	36	32	22	15	24	21
	Kl. 1	39	52	50	49	32	15	12	19



Uczniowie z najwyższą średnią ocen w klasach PIERWSZYCH- II semestr 2018/2019

Lp.	klasa	nazwisko i imię ucznia	średnia ocen
1	1F	Dąbrowska Natalia	5,38
2	1F	Wójcik Aleksandra	5,38
3	1F	Bryska Gabriela	5,31
4	1G	Jaworska Klaudia	5,31
5	1B	Han Bartosz	5,25
6	1B	Domalewska Izabela	5,25
7	1A	Skoczeń Natalia	5,19

8	1C	Ponichtera Wiktoria	5,19
9	1C	Tadko Karolina	5,13
10	1F	Kubicka Anastazja	5,13
11	1C	Mórawska Angelika	5,12
12	1C	Byler Julia	5,12
13	1D	Godlewska Anna	5,06
14	1D	Grabowska Ewa	5,06
15	1B	Pajdowski Mateusz	5,00
16	1B	Polak Dorota Małgorzata	5,00
17	1C	Bednarczyk Julia	5,00
18	1E	Gumkowska Kinga	5,00
19	1F	Ruszkowska Paulina	5,00
20	1F	Skarzyńska Julia	5,00
21	1H	Szymańska Kinga	5,00
22	1A	Grodek Kamila	4,88
23	1E	Głębocka Magdalena	4,88
24	1E	Ogrodnik Wiktoria	4,88
25	1F	Grądzka Amelia	4,88
26	1F	Korzeb Karolina	4,88
27	1F	Rutkowski Dominik	4,88
28	1B	Prusaczyk Paweł	4,88
29	1C	Sasinowska Martyna	4,87
30	1C	Sokołowska Julia	4,87
31	1D	Szydlik Natalia	4,87
32	1H	Rembowska Malwina	4,87
33	1C	Zdziarska Aleksandra	4,81
34	1F	Bogdańska Martyna	4,81
35	1F	Jachna Klaudia	4,81
36	1F	Grzegorzka Nikola	4,81
37	1C	Piasecka Karolina	4,75
38	1D	Grabowska Magdalena	4,75
39	1D	Kozłowska Justyna	4,75

Uczniowie z najwyższą średnią ocen w klasach DRUGICH - II semestr 2018/2019

Lp.	klasa	nazwisko i imię ucznia	średnia ocen
1	2E	Śladowska Aleksandra	5,78
2	2B	Brzuski Patryk	5,33
3	2B	Ruszkowski Mateusz	5,33
4	2B	Gawrychowski Mateusz	5,22
5	2H	Konrad Tomasz	5,22
6	2F	Przywoźna Dominika	5,13
7	2B	Brzostek Patryk	5,11
8	2B	Minga Julia	5,11
9	2B	Lipski Tomasz	5,11

10	2D	Oderkiewicz Karolina	5,11
11	2B	Ciesielski Dawid	5,00
12	2B	Żabik Miłosz	5,00
13	2C	Wiśniewska Magdalena	5,00
14	2C	Żochowska Anna	5,00
15	2E	Duda Julia	5,00
16	2F	Dębek Izabela	5,00
17	2H	Badurek Kinga	5,00
18	2F	Zajac Kornelia	4,89
19	2F	Kruk Alicja	4,88
20	2H	Nadany Bartłomiej	4,88
21	2C	Bek Natalia	4,87
22	2C	Bartczak Julia	4,87
23	2C	Głosek Gabriela	4,87
24	2B	Gałązka Wojciech	4,78
25	2D	Ojdana Kinga	4,78
26	2D	Zakrzewska Dominika	4,77
27	2D	Kulesza Martyna	4,77
28	2C	Samsel Justyna	4,75
29	2C	Chlebuś Weronika	4,75
30	2C	Guberow Patrycja	4,75
31	2C	Szymańska Dominika	4,75
32	2G	Siwek Weronika	4,75

Uczniowie z najwyższą średnią ocen w klasach TRZECICH - II semestr 2018/2019

Lp.	klasa	nazwisko i imię ucznia	średnia ocen
1	3B	Badurek Dawid	5,38
2	3B	Romanik Przemysław	5,38
3	3B	Zyśk Kinga	5,38
4	3D	Stankiewicz Mateusz	5,29
5	3F	Wasilewska Wiktoria	5,25
6	3G	Łagoszyn Michalina	5,25
7	3C	Kordowski Konrad Tadeusz	5,14
8	3C	Lipska Ewelina	5,14
9	3D	Kozłowska Magdalena	5,14
10	3D	Majkowska Julia	5,14
11	3D	Helcbergiel Patrycja	5,14
12	3H	Karpińska Ewa	5,14
13	3H	Wójcik Klaudia	5,13
14	3B	Mroczkowski Paweł	5,13
15	3B	Tomaszewski Tomasz	5,13
16	3E	Łomzik Jakub	5,13
17	3F	Bednarczyk Marta	5,13
18	3F	Jary Bartosz	5,13

19	3G	Ślaska Karolina	5,13
20	3A	Zęgota Julia	5,00
21	3B	Golanko Dominik Jakub	5
22	3C	Romanowska Kinga	5,00
23	3D	Niemira Paulina	5,0
24	3D	Zabora Zofia	5,00
25	3F	Małeńka Oliwia	5,00
26	3F	Tyl Olga	5,00
27	3H	Kowalczyk Klaudia	5,00
28	3H	Łoniewska Katarzyna	5,00
29	3B	Michalak Daniel	4,88
30	3B	Spinek Jakub	4,88
31	3H	Podbielska Aleksandra	4,88
32	3E	Nagrabska Daria	4,88
33	3F	Madej Marta	4,88
34	3F	Ostrowska Izabela Weronika	4,88
35	3A	Kraszewska Izabela	4,86
36	3B	Nałęcz Tomasz	4,86
37	3C	Rutkowski Hubert	4,86
38	3C	Wybraniak Julia	4,86
39	3D	Jadczak Klaudia	4,86
40	3H	Zawadzka Ewa	4,86
41	3C	Macioch Mikołaj	4,86
42	3B	Czernik Karolina	4,75
43	3H	Chaberska Wioleta	4,75
44	3B	Kruk Szymon	4,75
45	3F	Krzyżanowska Zofia Faustyna	4,75
46	3F	Rubinkowska Emilia	4,75
47	3G	Bielska Aleksandra	4,75
48	3G	Kacpura Przemysław	4,75
49	3G	Kazimierska Dominika	4,75

**UCZNIOWIE Z NAJWYŻSZĄ ŚREDNIĄ OCEN W SZKOLE
za rok szkolny 2018/2019**

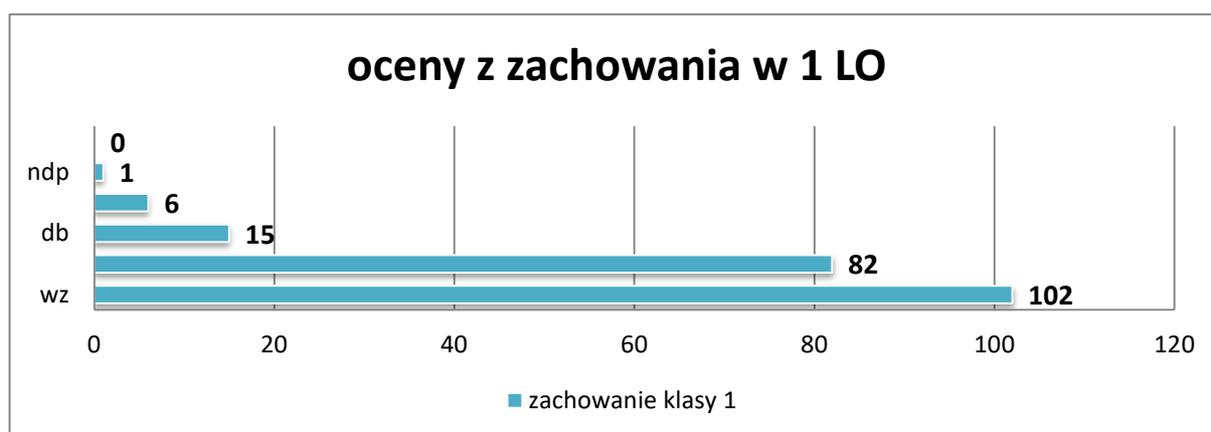
Lp.	klasa	Nazwisko i imię ucznia	średnia ocen
1	2E	Śladowska Aleksandra	5,78
2	3B	Badurek Dawid	5,38
3	1F	Dąbrowska Natalia	5,38
4	1F	Wójcik Aleksandra	5,38
5	3B	Romanik Przemysław	5,38
6	3B	Zyśk Kinga	5,38
7	2B	Brzuski Patryk	5,33
8	2B	Ruszkowski Mateusz	5,33
9	1F	Bryska Gabriela	5,31
10	1G	Jaworska Klaudia	5,31
11	3D	Stankiewicz Mateusz	5,29

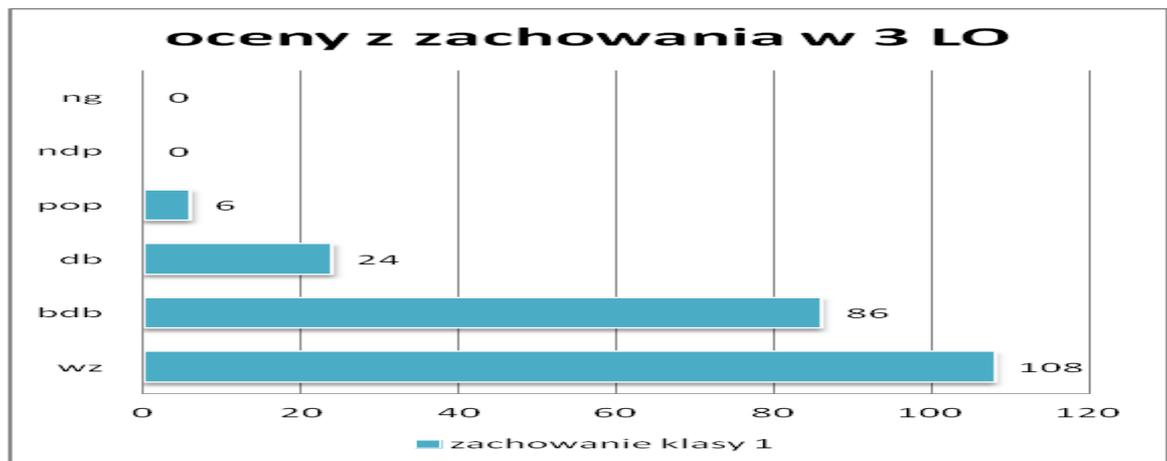
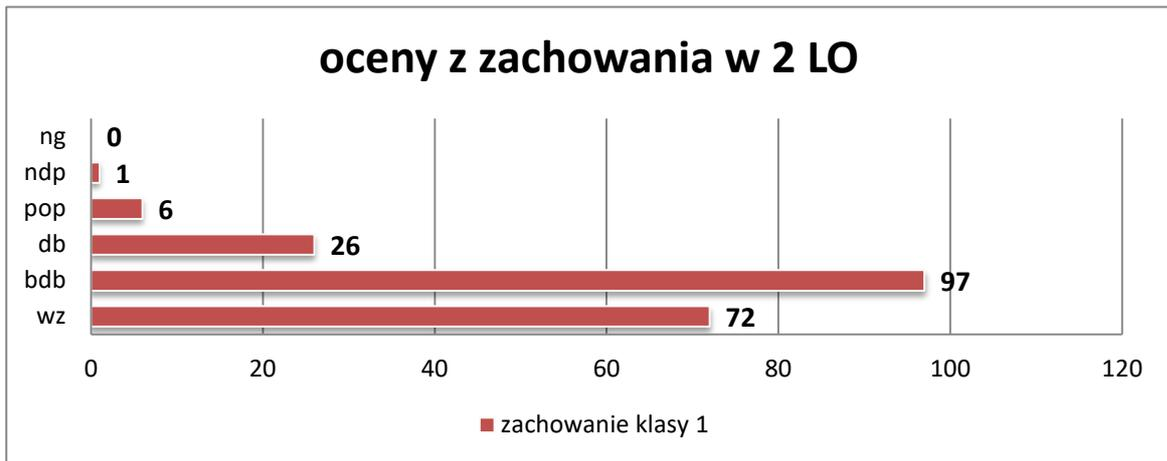
12	3F	Wasilewska Wiktoria	5,25
13	3G	Łagoszyn Michalina	5,25
14	1B	Han Bartosz Łukasz	5,25
15	1B	Domalewska Izabela	5,25
16	2B	Gawrychowski Mateusz	5,22
17	2H	Konrad Tomasz	5,22
18	1A	Skoczeń Natalia	5,19
19	1C	Ponichtera Wiktoria	5,19
20	3C	Kordowski Konrad Tadeusz	5,14
21	3C	Lipska Ewelina	5,14
22	3D	Kozłowska Magdalena	5,14
23	3D	Majkowska Julia	5,14
24	3D	Helcbergiel Patrycja	5,14
25	3H	Karpińska Ewa	5,14
26	3H	Wójcik Klaudia	5,13
27	2F	Przywoźna Dominika	5,13
28	1C	Tadko Karolina	5,13
29	1F	Kubicka Anastazja	5,13
30	3B	Mroczkowski Paweł	5,13
31	3B	Tomaszewski Tomasz	5,13
32	3E	Łomzik Jakub	5,13
33	3F	Bednarczyk Marta	5,13
34	3F	Jary Bartosz	5,13
35	3G	Ślaska Karolina	5,13
36	1C	Mórawska Angelika	5,12
37	1C	Byler Julia	5,12
38	2B	Brzostek Patryk	5,11
39	2B	Minga Julia	5,11
40	2B	Lipski Tomasz	5,11
41	2D	Oderkiewicz Karolina	5,11
42	1D	Godlewska Anna	5,06
43	1D	Grabowska Ewa	5,06
44	3A	Zęgota Julia	5,00
45	3B	Golanko Dominik Jakub	5,00
46	3C	Romanowska Kinga	5,00
47	3D	Niemira Paulina	5,00
48	3D	Zabora Zofia	5,00
49	3F	Maleńka Oliwia	5,00
50	3F	Tyl Olga	5,00
51	3H	Kowalczyk Klaudia	5,00
52	3H	Łoniewska Katarzyna	5,00
53	2B	Ciesielski Dawid	5,00
54	2B	Żabik Miłosz	5,00
55	2C	Wiśniewska Magdalena	5,00
56	2C	Żochowska Anna	5,00
57	2E	Duda Julia	5,00
58	2F	Dębek Izabela	5,00
59	2H	Badurek Kinga	5,00
60	1B	Pajdowski Mateusz	5,00

61	1B	Polak Dorota Małgorzata	5,00
62	1C	Bednarczyk Julia	5,00
63	1E	Gumkowska Kinga	5,00
64	1F	Ruszkowska Paulina	5,00
65	1F	Skarzyńska Julia	5,00
66	1H	Szymańska Kinga	5,00

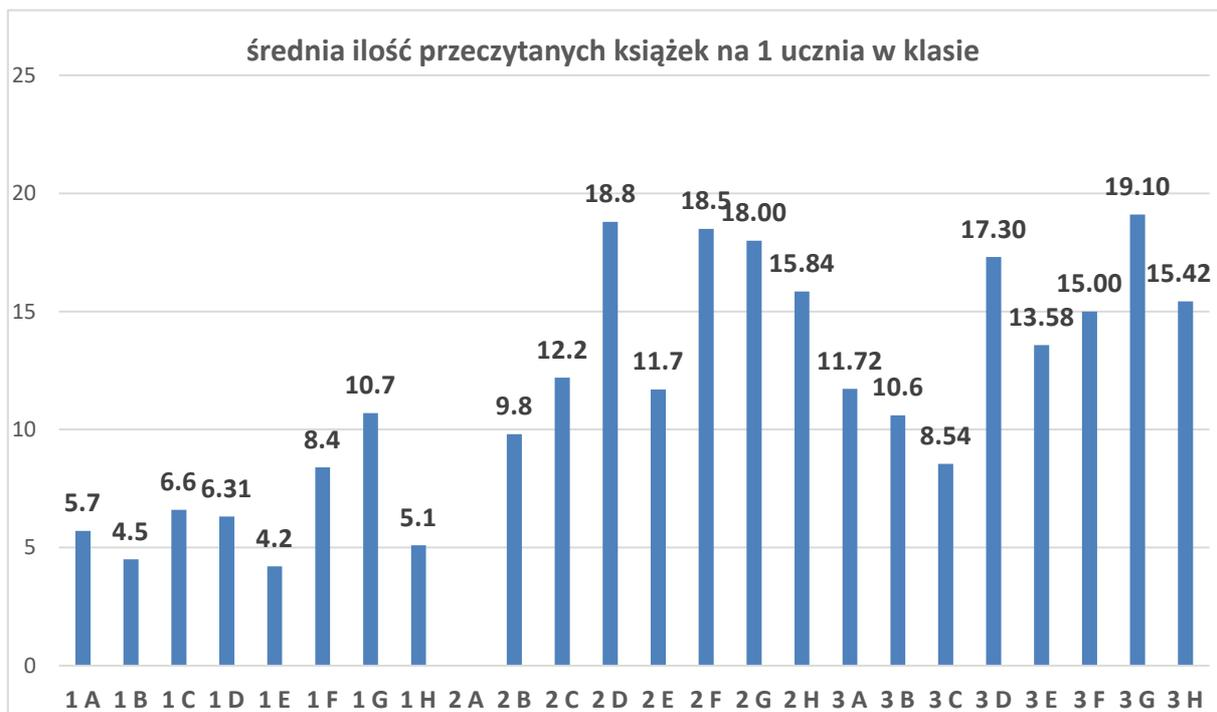
ZACHOWANIE UCZNIÓW

klasa	wzorowe	Bardzo dobre	dobre	poprawne	nieodpowiednie	naganne
1 A	9	17	2	0	0	0
1 B	9	9	0	0	0	0
1 C	15	4	4	3	1	0
1 D	11	13	3	2	0	0
1 E	20	10	1	0	0	0
1 F	22	0	0	0	0	0
1 G	3	17	0	0	0	0
1 H	13	12	5	1	0	0
2 B	15	15	3	0	0	0
2 C	16	11	5	0	1	0
2 D	11	16	1	0	0	0
2 E	8	14	2	0	0	0
2 F	7	20	3	2	0	0
2 G	7	2	7	3	0	0
2 H	8	19	5	1	0	0
3 A	10	8	4	0	0	0
3 B	19	11	1	0	0	0
3 C	13	11	2	0	0	0
3 D	12	10	1	4	0	0
3 E	10	6	9	1	0	0
3 F	17	16	0	0	0	0
3 G	18	13	2	0	0	0
3 H	9	11	5	1	0	0
RAZEM	282	265	65	18	2	0





WYNIKI CZYTELNICTWA



WSPÓŁZAWODNICTWO MIĘDZYKLASOWE
wyniki dydaktyczno - wychowawcze za r. szk. 2018/2019

Lp.	klasa	liczba uczniów	Frekwencja		średnia ocen		Zachowanie						RAZEM	
			%	PKT.	średnia	PKT.	wz	bdb	db	pop	ndp	nag		PKT.
1	1 F	22	94,30	44,32	4,67	36,6	22	0	0	0	0	0	6,00	86,91
2	3 B	31	91,00	42,77	4,439	34,8	19	11	1	0	0	0	5,58	83,13
3	1 C	27	91,2	42,86	4,3	33,7	15	4	4	3	1	0	5,07	81,62
4	1 G	20	92,80	43,62	4,17	32,7	3	17	0	0	0	0	5,15	81,43
5	1 B	18	92,68	43,56	4,09	32	9	9	0	0	0	0	5,50	81,10
6	1 D	29	91,59	43,05	4,16	32,6	11	13	3	2	0	0	5,14	80,77
7	2 B	33	92,50	43,48	4,07	31,9	15	15	3	0	0	0	5,36	80,72
8	2 H	33	91,6	43,05	4,16	32,6	8	19	5	1	0	0	5,03	80,67
9	3 F	33	87,16	40,97	4,35	34,1	17	16	0	0	0	0	5,52	80,57
10	2 C	33	90,18	42,38	4,15	32,5	16	11	5	0	1	0	5,24	80,14
11	2 E	24	91,31	42,92	4,07	31,9	8	14	2	0	0	0	5,25	80,05
12	1 E	31	90,8	42,68	3,96	31	20	10	1	0	0	0	5,61	79,31
13	2 D	28	88,21	41,46	4,14	32,4	11	16	1	0	0	0	5,36	79,25
14	1 A	28	89,74	42,18	4,06	31,8	9	17	2	0	0	0	5,25	79,23
15	2 F	32	87	40,89	4,05	31,7	7	20	3	2	0	0	5,00	77,62
16	3 G	33	85,26	40,07	4,077	31,9	18	13	2	0	0	0	5,48	77,50
17	1 H	31	89,6	42,11	3,79	29,7	13	12	5	1	0	0	5,19	77,00
18	3 E	26	87,72	41,23	3,902	30,6	10	6	9	1	0	0	4,96	76,76
19	3 H	26	82,00	38,54	4,064	31,8	9	11	5	1	0	0	5,08	75,45
20	3 D	27	78,66	36,97	4,233	33,2	12	10	1	4	0	0	5,11	75,24
21	3 C	26	77,19	36,28	4,132	32,4	13	11	2	0	0	0	5,42	74,07
22	2 G	19	86	40,42	3,65	28,6	7	2	7	3	0	0	4,68	73,70
23	3 A	22	79,00	37,13	3,928	30,8	10	8	4	0	0	0	5,27	73,17

We współzawodnictwie każda klasa może uzyskać maksymalnie:

- a) 47 pkt. – za frekwencję (wynik*0,47),
- b) 47 pkt. - za średnią dydaktyczną (wynik*7,834),
- c) 6 pkt. – za średni wynik ocen z zachowania zamienionych na punkty.

Kandydatem do Stypendium Prezesa Rady Ministrów jest uczennica klasy 2E - Aleksandra Śladewska.

Nagrodę im. Piotra Relugi dla ucznia klasy I osiągającego najlepsze wyniki w nauce ufundowaną przez Panią Janinę Smejkalową otrzymają: uczennice klasy 1F – Dąbrowska Natalia i Wójcik Aleksandra. .

Nagrodę ufundowaną przez Radę Rodziców szkoły w wysokości 1000 zł za zwycięstwo we współzawodnictwie klasowym otrzymuje klasa 1F.

Wręczenie nagród odbędzie się 2 września 2019 r.